

## 甚麼是 eClass Parent App ?

eClass Parent App 手機應用程式由博文教育(亞洲)有限公司創辦，支援 Android 及 iPhone 智能手機。家長可於 eClass Parent App 了解子女的在校情況。

## 如何下載 eClass Parent App ?

Android 智能手機	iPhone 智能手機
<p>使用手機上的應用程式 Play 商店下載並安裝 eClass Parent App:</p>  <p>Google play</p>	<p>使用手機上的應用程式 iTunes App Store 下載並安裝 eClass Parent App:</p>  <p>App Store</p>

## 如何連接到 eClass Parent App ?

- 開啓 eClass Parent App，輸入以下資料：
  - 學校名稱（順利天主教中學 / Shun Lee Catholic Secondary School）
  - 學校為家長預設的 eClass 戶口登入名稱（p+學生編號 e.g. p181001）
  - 學校為家長預設的密碼（預設密碼已於家長日派發），然後按「登入」
- 登入後，eClass Parent App 會顯示「我的帳戶」頁面，列出 貴子女的帳戶資料，包括姓名、班別、學號及學生相片。
- 選擇子女的帳戶後，即可檢視子女當天的考勤紀錄及最新資訊。



## 如何開啟 eClass Parent App 功能表？

Android 智能手機	iPhone 智能手機
<p>點選 eClass Parent App 左上角圖示  開啟功能表</p> 	<p>點選下方所需項目，前往相關頁面或點選右下角「更多」圖示  開啟更多功能表選項</p> 

## eClass Parent App 有甚麼功能？

為配合家校溝通，eClass Parent App 有多項功能，本校暫時只提供以下五項：

### A. 即時訊息

Android 智能手機	iPhone 智能手機
<p>即時訊息推播通知手機</p>  <p>即時訊息手機檢視(可檢視過去已閱的即時訊息)</p>  <p>紅點代表家長未閱讀此訊息</p>	<p>即時訊息推播通知手機</p>  <p>即時訊息手機檢視(可檢視過去已閱的即時訊息)</p>  <p>綠點代表家長已閱讀此訊息</p>

\* 如何設定手機以確保收到學校發出之推播通知？

Android 手機：設定 > 應用程式 > eClass Parent > 應用程式通知 > 選取「開啟」  
 iOS 手機：設定 > 通知 > eClass Parent > 選取允許通知

## B. 電子通告

### Android 智能手機

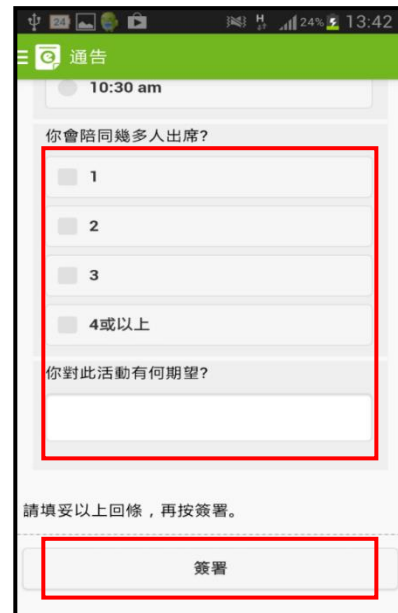
1. 於「目錄」按「通告」
2. 按「簽署」



3. 推至頁面底部



4. 填寫選擇
5. 按「簽署」

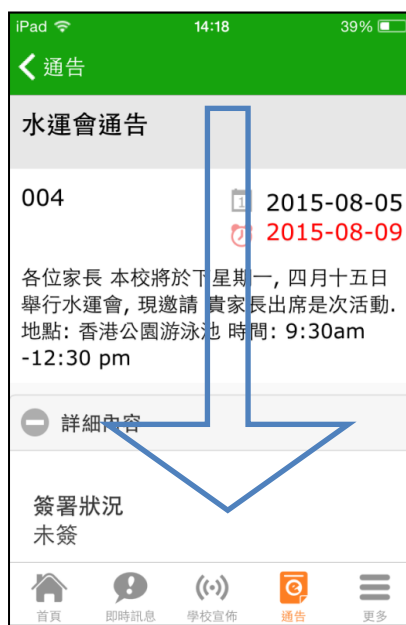


### iPhone 智能手機

1. 於下方「目錄」按「通告」
2. 按「簽署」



3. 推至頁面底部



4. 填寫選擇
5. 按「簽署」



注意：

1. 若家長於限期內仍未簽覆通告，老師或系統管理員有機會向家長發出提示訊息。
2. 為方便校方處理及跟進，家長務須於限期前簽覆電子通告，如已逾期將不能呈交，家長需另行列印電子通告，簽署回條並交回班主任。

由於手機 App 並沒有列印功能，家長若需列印電子通告，必須登入內聯網 (<http://eclass.slcss.edu.hk>)：

1. 進入主頁後，在上方主菜單選擇「資訊服務 > 電子通告系統」。
2. 進入電子通告系統，選擇擬列印的通告。
3. 按〔列印預覽〕；
4. 再按右上角的〔列印〕即可。

電子通告系統

家長簽署通告

發出日期	簽署限期	通告編號	通告標題	學生姓名	適用對象	簽署人	簽署時間
2015-06-26	2015-07-10	2014/2015 PTA-006	2014-2015年度「舊書回收」活動	陳甲 (Suspended-11)	相關同學	未簽	
2015-06-16	2015-06-22	2014/2015 PTA-005C	法團校董會家長校董選舉結果通告	陳甲 (Suspended-11)	相關同學	未簽	
2015-06-04	2015-06-18	2014/2015-43C	試卷討論及試後安排	陳甲 (Suspended-11)	相關同學	未簽	
2015-06-01	2015-06-04	2014/2015 PTA-004C	家長校董選舉日溫馨提示	陳甲 (Suspended-11)	相關同學	未簽	

底色為粉紅色  
為未簽署通告

## C. 考勤紀錄

### Android 智能手機

1. 檢視是日考勤紀錄
2. 詳細考勤紀錄：於「目錄」按「考勤紀錄」>檢視詳細考勤紀錄

首頁

Training 博文亞洲中學  
Training IP25 Secondary School

家長, 陳文軒

陳芷婷 6A

今天

到達 07:45 (準時) 離開 ---

香港進入冬季流感季節  
2015年1月8日

香港進入冬季流感季節  
2015年1月8日

Winter Uniform

目錄

即時訊息

學校宣佈

通告

考勤紀錄

5/2014 6/2014

總上課日數 2

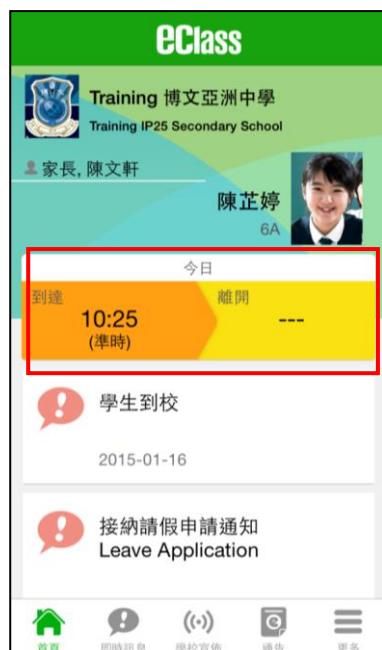
遲到 0 外出 0

早退 0 缺席 0

日期	出入時間	狀態	遲到分鐘
23	上午 07:45:00 --		
	下午 ---		
9	上午 ---		
	下午 ---		

## iPhone 智能手機

1. 檢視是日考勤紀錄
2. 詳細考勤紀錄：於「目錄」按「考勤紀錄」>檢視詳細考勤紀錄



- \* 本校沒有硬性規定學生離校時拍卡，因此家長未必會收到學生離校紀錄的訊息；如學生早上忘記拍卡，學生到達時間也會置空，待早會時段班主任再點名作實後，到達時間會顯示（準時）二字，表示學生並沒有遲到，建議家長可在九時後再覆查系統。

## D. 校曆表

### Android 智能手機

於左上方「目錄」按「校曆表」，檢視校曆表



### iPhone 智能手機

按右下方「更多」>「校曆表」，檢視校曆表



- \* 行事曆會以不同顏色區別不同事項和假期，包括：公眾假期，學校假期，學校事項，教學事項，小組事項



## E. 繳費紀錄

### Android 智能手機

1. 於左上方「目錄」按「繳費紀錄」，檢視繳費紀錄。



2. 檢視戶口結存及待繳款項

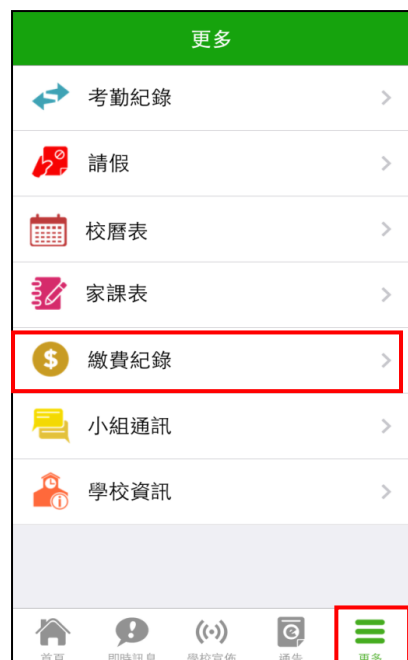


3. 檢視戶口結存及交易紀錄



### iPhone 智能手機

1. 按右下方「更多」>「繳費紀錄」檢視。



2. 檢視戶口結存及待繳款項



3. 檢視戶口結存及交易紀錄

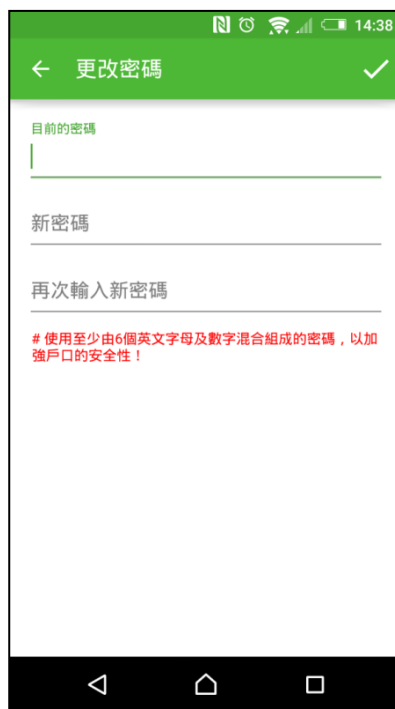


## 如何更改密碼？

### 1. 透過 eClass Parent App 更改密碼

#### Android 智能手機

1. 於「我的帳戶」，按學校名稱的右面 3 點圖案，再按「更改密碼」
2. 輸入目前的密碼、新密碼，然後再次輸入新密碼，按✓




#### iPhone 智能手機

1. 於「我的帳戶」，從學校名稱的右面推向左邊，再按「更改密碼」
2. 輸入目前的密碼、新密碼，再次輸入新密碼，按「確定」。



## 2. 以桌面電腦於 eClass 內聯網平台 (<http://eclass.slcss.edu.hk/>) 更改密碼

1. 進入 eClass 後，於右上方按「」進入我的戶口
2. 選擇左面清單中的「戶口 > 登入密碼」
3. 如有另一帳戶 (例：如兄妹二人皆為本校學生)，請先登出再以另一帳戶登入才可更改另一帳戶的密碼。



\* 若遺失密碼，而你並沒有在 eClass 平台內設定電郵地址的話，請於學校網頁選擇「家長資訊 > 表格下載」並列印「重設 eClass 家長帳戶密碼申請表」，填妥後交校務處，以便校方為你重設 eClass 家長戶口密碼。

## 常見問題

若家長使用 eClass Parent App 時遇到疑難，可進入 eClass Parent App 「用戶指南 > 常見問題」了解。



家長如有任何關於 eClass Parent App 的查詢，歡迎聯絡 eClass。

eClass 家長支援電話：3913 3211

電郵: [support@broadlearning.com](mailto:support@broadlearning.com)



## 一般常見問題

**問：** 家長如何知道校方已發出通告？

**答：** 校方會透過智能手機應用程式發放免費的「推播通知」，及利用內聯網發出有關提示，家長可利用智能手機應用程式或透過內聯網閱覽及簽覆相關通告。

**問：** 電子通告能否逾期簽覆？

**答：** 為方便校方處理及跟進，家長務須於限期前簽覆電子通告。已逾期的通告回條將不能呈交，家長需另行列印電子通告，簽署回條並交回班主任。

**問：** 如何設定手機以確保收到學校發出之「推播通知」？

**答：** Android 手機： 設定〉應用程式〉eClass Parent〉應用程式通知〉選取「開啟」  
iOS 手機： 設定〉通知〉eClass Parent〉選取允許通知

**問：** 如忘記家長戶口密碼怎麼辦？

**答：** 若要重設密碼，請於內聯網 [eclass.slcss.edu.hk](http://eclass.slcss.edu.hk) 登入畫面按 Reset Password，密碼便會寄到你的登記電郵。如你沒有登記電郵，請於學校網頁選擇「家長資訊 > 表格下載」列印「重設 eClass 家長帳戶密碼申請表」，填妥後交回校務處。

**問：** 家長能否透過 eClass Parent App 聯絡校方或作請假申請？

**答：** eClass Parent App 只能讓家長接收校方發出的即時資訊，如家長有需要為子女請假，敬請致電校務處聯絡校方或班主任。

**問：** 家長帳號可否在多部智能手機上登入？

**答：** 可以，所有訊息會同步發送至已登入的手機。

**問：** 我登入了家長帳戶後，是否需要每次登出？

**答：** 不需要，若家長登出了某子女的家長帳戶，將不能自動接收有關該名子女的即時推送訊息，而且下次要查閱該名子女的各項相關訊息及通告，均要重新登入。

**問：** 可否把家長帳號密碼交給子女？

**答：** 帳號密碼等同家長簽署，而簽覆通告是家長責任，家長不應該把帳號密碼交予子女，以防子女假冒家長簽覆電子通告。

**問：** 學校會在甚麼情況下使用「學校宣佈功能」發放訊息？

**答：** 除非屬於緊急性的通知或訊息，否則在一般情況下，學校仍只會利用網頁、通告或其他方式作為主要宣佈學校訊息的渠道。

**問：** 除了透過 eClass Parent App，有沒有其他方法簽覆電子通告？

**答：** 家長可透過電腦登入學校內聯網即是 eClass 網站 (<http://eclass.slcss.edu.hk>)，在功能表上選擇「資訊服務〉電子通告系統」簽覆電子通告。